










Soporte de Producto > Orders > Modify Order Info > Envíe el pedido al decorador antes del cliente

Envíe el pedido al decorador antes del cliente

Wendy Dujmovic - 2019-06-10 - Modify Order Info

Si el proveedor no proporciona la impresión o desea utilizar un decorador diferente que el proveedor, tendrá que enviar los productos desde el proveedor al decorador y luego desde el decorador al cliente.

Por ejemplo, si está pidiendo camisas y todas las camisas van a la decoración y luego necesitan ser enviadas al cliente, configure la información de la ruta de envío introduciendo la información del decorador en el campo enviar a y luego haga clic en Agregar envío Enlace de destino. Un segundo conjunto de ubicaciones de envío se mostrará con la información de enviar a desde la parte superior como la información de enviar desde en el segundo conjunto de información.

Envío desde	Fecha de entrega en mano	Fecha de envío
 ASI Supplier Company	<input type="text"/> 	<input type="text"/> 
Envío a <input type="checkbox"/> Envío ciego	Enviar a través de	Cuenta <input type="checkbox"/> Visible
 Customer 	<input type="text"/>	<input type="text"/>
ABC Customer Company 		 Dividir este envío
4800 Street Rd Feasterville-Trevose, PA 19053 United States		

[+ Añadir destino de envío](#)



Esto significa que este pedido será enviado desde el proveedor a decorador y luego desde el decorador al cliente.

Un segundo conjunto de ubicaciones de envío se mostrará con la información de enviar a desde la parte superior como la información de enviar desde en el segundo conjunto de información. Esto significa que este pedido será enviado desde el proveedor a decorador y luego desde el decorador al usuario final.

