



Pedidos de clientes y cuentas en los sitios web de ESP

Jennifer M - 2019-10-01 - Customers and Orders


Los clientes pueden realizar pedidos y crear una cuenta en un sitio web de ESP y en tiendas de empresas. Los compradores finales pueden comprar productos en su sitio web de ESP y/o en la(s) tienda(s) de la empresa. El primer paso es localizar el producto que les gustaría comprar. A continuación, pueden configurar el producto, añadirlo al carro de la compra, y echa un vistazo! Los clientes también pueden crear una cuenta para hacer el pago más rápido, así como ver sus pedidos anteriores.

Pedido de productos

Adición de productos al carrito de compras

Después de que su cliente localice el artículo que le gustaría comprar, puede hacer clic en el botón "Añadir al carrito de compras". A continuación, introducirán la cantidad que necesita para cada opción disponible en el cuadro debajo del atributo.

Nota: Si especifican una cantidad inferior al mínimo especificado para ese producto, aparecerá un mensaje.

XS, S, M, L, XL		CPN-551418868
Size: XS, S, M, L, XL, 3XL, 4XL		
Quantity 	1	
Original Price	\$25.00	
Price	\$24.194	
Savings	\$0.806	
Price Includes: N/A		
ADD TO SHOPPING CART		

El resumen del pedido aparecerá a la derecha con la cantidad total del pedido y el precio. Harán clic en el botón Continuar para rellenar la información de decoración.

Cantidad

Introduzca a continuación sus cantidades. Una vez creado el pedido, puede editar los colores, añadir instrucciones adicionales y realizar otras actualizaciones.

	XS	S	M	L	XL
AQUATIC BLUE	\$7.28 Cant.	\$7.28 Cant.	\$7.28 Cant.	\$7.28 Cant.	\$7.28 Cant.
ASH	\$7.28 Cant.	\$7.28 Cant.	\$7.28 Cant.	\$7.28 Cant.	\$7.28 Cant.
ATHLETIC HEATHER	\$7.28 Cant.	\$7.28 Cant.	\$7.28 Cant.	\$7.28 Cant.	\$7.28 Cant.
ATHLETIC MAROON	\$7.28 Cant.	\$7.28 Cant.	\$7.28 Cant.	\$7.28 Cant.	\$7.28 Cant.
LIGHT BLUE	\$7.28 Cant.	\$7.28 Cant.	\$7.28 Cant.	\$7.28 Cant.	\$7.28 Cant.
CARDINAL	\$7.28 Cant.	\$7.28 Cant.	\$7.28 Cant.	\$7.28 Cant.	\$7.28 Cant.
CHARCOAL	\$7.28 Cant.	\$7.28 Cant.	\$7.28 Cant.	\$7.28 Cant.	\$7.28 Cant.

Precio sujeto a cambios sin previo aviso, verifique con el proveedor.

T-Shirt
ASI Supplier Company
asi/12345



El precio total del producto es sólo para mercancía. Este precio no incluye ningún impuesto, configuración o gastos de decoración.

[Guardar en la cesta](#) [Continuar](#)

Aparecerá la información de Decoración. Su cliente puede seleccionar un método de impresión, cargar un logotipo o introducir información sobre el nombre de la ubicación de impresión, el color de impresión o las instrucciones de decoración.

Nota: Solo los métodos de impresión especificados para el producto estarán disponibles en el menú desplegable. Si solo hay un método de impresión disponible, el menú desplegable aparecerá atenuado.

En este punto, su cliente tendrá la opción de hacer clic en el botón de pago para introducir su información y finalizar el pedido; o, pueden hacer clic en el enlace Guardar en carrito para mantener este producto y sus configuraciones en el carro de la compra mientras continúan navegando en su sitio web de ESP. Si continúan comprando, cualquier artículo adicional que coloquen en el carro de la compra tendrá que configurarse de la misma manera.

Una vez que los clientes han localizado, configurado y agregado todos los productos al carro de la compra, pueden abrir el carro de la compra y hacer clic en el botón Proceder a la compra.

Checkout - Mi carrito

Esta es la primera parte de las páginas de pago. Los clientes pueden introducir un número de pedido de compra, la fecha necesaria y comentarios adicionales. Aquí también es donde los clientes pueden cargar ilustraciones si es necesario.

Para cargar ilustraciones, pueden marcar la casilla "Opción: Necesito cargar ilustraciones para este pedido". Aparecerá una sección de ilustraciones con tamaños y requisitos de imagen, así como un botón de carga. Los clientes pueden hacer clic en el botón Cargar, examinar su equipo, seleccionar la imagen y, a continuación, hacer clic en Abrir.

Si los cupones están habilitados en su sitio, los clientes podrán introducir un código de cupón en esta página.

My Cart

All prices and descriptions are subject to change without notice. If the price listed is different from the actual price, we will notify you before processing your order. Prices will be calculated using end of day exchange rates if orders contain products with different currencies. Total price is for merchandise only. Prices may be exclusive of any setup charges, art changes, shipping charges, state / provincial required taxes, rush charges or any other additional charges, which will be communicated prior to processing the order.

Tell Us More About Your Order

Purchase Order Number

Date Needed

Additional Comments

Artwork

 Option: I need to upload artwork for this order.

 [Continue Shopping](#)

[Continue](#)

Una vez que sus clientes hayan terminado de introducir esta información, pueden hacer clic en Continuar para comenzar a ingresar su información personal.

Pago - Información personal

En esta página, los clientes tendrán que introducir su correo electrónico y la información de envío. Si su cliente ya tiene una cuenta en su sitio, puede hacer clic en el enlace Iniciar sesión debajo del cuadro de correo electrónico.

Personal Information

Email *

enduser@customercompany.com

Already have an account? [Log in](#)

Shipping Address

First Name *

John

Last Name *

Doe

Company

Phone *

+ 1 ▾

555-555-5555

Address *

Fake Road

Apt, Suite, Attention, etc.

Attention: Marketing Dept.

City *

Brogue

State *

Pennsylvania ▾

Postal Code *

17309

Country *

United States ▾

[Review your cart](#)

[Continue](#)

Una vez que hayan terminado de introducir la información requerida, pueden hacer clic en Continuar para especificar la información de pago.

Pago - Información de pago

Las opciones de esta página dependerán de la configuración de [comercio electrónico](#). Si ha seleccionado aceptar tarjetas de crédito y/o pagos electrónicos en su sitio, habrá una sección de método de pago con todos los tipos de pago disponibles. Su cliente podrá seleccionar el tipo de pago.

Payment Method

Payment Type



Credit Card



Electronic Payment

2234543210

Routing Number

01234543210

Account Number

9999

Se les pedirá que introduzcan la tarjeta de crédito o la información de pago electrónico después de hacer clic en Continuar.

BILLING ADDRESS

First Name*

John

Last Name*

Doe

Address*

Fake Road

Apt, Suite, etc (optional)

City*

Brogue

State*

PA

Postal Code*

17309

Country

United States ▼

PAYMENT INFORMATION

Credit Card

[Electronic Check](#)

Card Number*

1111222233334444



Expiration Date (mmyy)*

1220

CVV*

123

[Cancel](#)[Pay Now](#)

Si ha establecido puntos de empresa en el administrador de sitios web de ESP, sus clientes pueden canjear sus puntos en esta página. Pueden introducir el número de puntos y luego hacer clic en Aplicar.

Redeem Your Gift By Entering Total Quantity Below

 [Apply](#)

1VP = \$1.00

Una vez que hayan terminado de introducir la información de pago, pueden hacer clic en Continuar para especificar revisar el pedido.

Checkout - Revisar pedido

Después de introducir toda la información pertinente, la página Revisar pedido permite al cliente revisar el contenido del pedido. La imagen que se muestra a continuación muestra algunas opciones de pago disponibles, incluidos los códigos de cupón, el impuesto sobre las ventas, los puntos de la empresa y el depósito requerido. Dependiendo de las opciones que

haya habilitado en su sitio web de ESP o en la tienda de la empresa, el resumen del pedido puede variar.

Order Summary	
Subtotal	\$410.30
Coupon Discount	-\$10.00
Sales Tax	\$24.62
Total (USD)	\$424.92
Points Redeemed	\$23.00
Amount Due (USD)	\$401.92
Deposit Amount	\$200.96

Si están satisfechos, pueden hacer clic en el botón Enviar pedido. Si quieren realizar cambios, pueden hacer clic en el enlace Continuar comprando.

Notificaciones de pedidos

Una vez enviado un pedido, se envían dos correos electrónicos. Una es la confirmación de la solicitud de pedido y se envía al usuario final. La otra es una notificación de que se ha realizado un pedido en su sitio web de ESP o tienda de la empresa se enviará a la dirección de correo electrónico configurada en el administrador de sitios web de ESP. Para obtener más información sobre la administración de los correos electrónicos de notificación, consulte la sección [Desprotección y gestión](#) de pedidos del artículo Sitios web de ESP - comercio electrónico.

El siguiente paso es revisar y procesar el pedido en [Pedidos ESP](#).

Recuperación de pedidos

Inicie sesión en [SearchESP.com](#) y, a continuación, haga clic en la pestaña Pedidos.



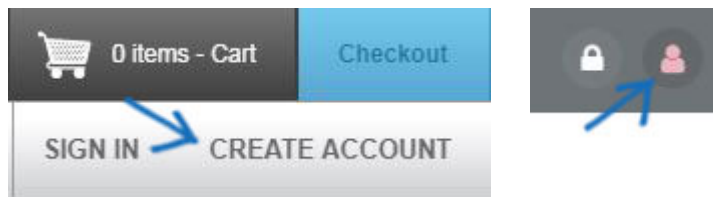
A la derecha, hay filtros que incluyen una sección para los sitios web de ESP y las tiendas de la empresa. Haga clic en la URL del sitio en el que se realizó el pedido. Se mostrarán todos los pedidos realizados a través de ese sitio web.

Creación de una cuenta

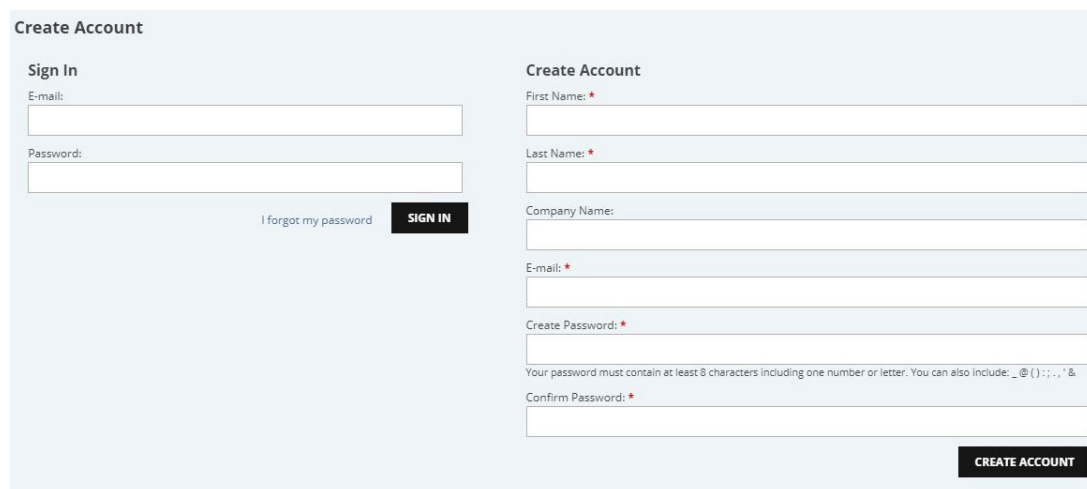
Creación de cuentas

Los visitantes de sus sitios web de ESP y tiendas de empresas pueden crear una cuenta en los sitios. Si bien esto se puede hacer durante el proceso de pago, también se puede hacer en cualquier momento en la página de inicio del sitio.

La apariencia del botón de creación de la cuenta variará en función de la plantilla que haya seleccionado para su sitio web de ESP/Tienda de empresas, pero las opciones de inicio de sesión y creación de la cuenta suelen estar en la esquina superior derecha de su sitio. Aquí están dos ejemplos de cómo estas opciones pudieron aparecer:



Si su cliente ya tiene una cuenta, puede introducir su información de inicio de sesión en el área Iniciar sesión. Si no es así, pueden crear una nueva cuenta introduciendo información genérica en la sección Crear cuenta. A continuación, harán clic en el botón Crear cuenta. Se agregarán nuevas cuentas a su CRM y se enviará una notificación a la dirección de correo electrónico especificada en las opciones de [control](#) de cuentas ubicadas en el área Sitios web - comercio electrónico, en Opciones de check-out y gestión de pedidos.



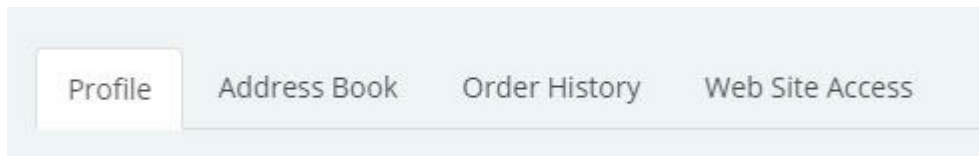
Después de hacer clic en el botón Crear cuenta, su información de inicio de sesión se moverá automáticamente al área Iniciar sesión. A continuación, pueden hacer clic en el botón Iniciar sesión para acceder, editar y administrar la información de su cuenta.

Gestión de cuentas

Las cuentas de clientes en los sitios web de ESP y las tiendas de empresas contienen cuatro secciones:

- Perfil: información personal del cliente, como nombre, número de teléfono y dirección de correo electrónico.

- Libreta de direcciones: Dirección(es) de envío/facturación del cliente.
- Historial de pedidos: Una lista de pedidos que el cliente ha realizado a través del sitio.
- Acceso al sitio web: si su cliente necesita cambiar su contraseña de la vista.



Si el cliente necesita cerrar sesión en su cuenta, puede hacerlo en la misma área (normalmente en la esquina superior derecha). Una vez más, dependiendo de la plantilla que haya seleccionado, la apariencia de esta sección variará. Estos son dos ejemplos de cómo puede aparecer la opción de cierre de sesión en su sitio:

